genera PDF

Scienze della formazione primaria (LM-85bis)
Università degli Studi di REGGIO CALABRIA

Scheda Unica Annuale - Soddisfazione per il corso di studio concluso e condizione occupazionale dei laureati

Opzioni:
I dati **includono** i laureati di corsi equivalenti dell'ordinamento D.M. n. 509/1999.
I dati sono confrontati con il totale sull'**ateneo** (stessa tipologia di corso).

Soddisfazione per il corso di studio concluso dati aggiornati ad aprile 2025

Ateneo: Università degli Studi di REGGIO CALABRIA - laurea magistrale a ciclo unico
Classe: scienze della formazione primaria (LM-85bis)
Corso: scienze della formazione primaria (LM-85bis)

Laureati nell'anno solare 2024 *(valori assoluti)*
Laureati: **140**
Intervistati: **133**
Collettivo esaminato[a]: **140** scheda di dettaglio

[a] Per una migliore confrontabilità della documentazione, si riportano i dati relativi ai **soli laureati che si sono iscritti al corso di laurea in anni recenti**, cioè a partire dal 2018: 140 di cui 133 intervistati.

Hanno frequentato regolarmente

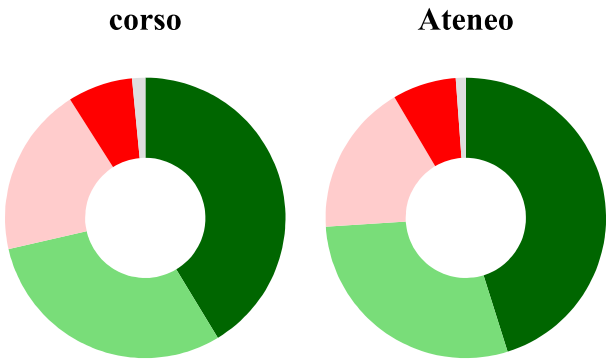

	corso	Ateneo
più del 75% degli insegnamenti previsti	41,4%	45,2%
tra il 50% e il 75%	30,1%	28,8%
tra il 25% e il 50%	19,5%	17,5%

meno del 25%	7,5%	7,3%
non rispondono	1,5%	1,1%
Totale	**100%**	**100%**

Hanno ritenuto il carico di studio degli insegnamenti adeguato alla durata del corso di studio

corso **Ateneo**

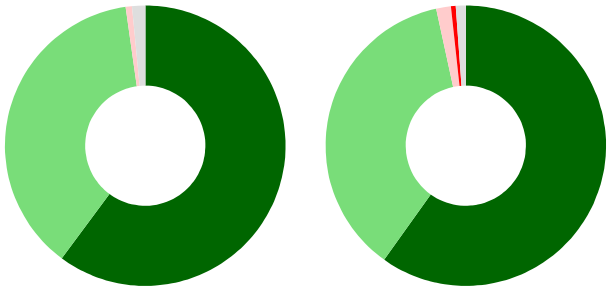

	corso	Ateneo
decisamente sì	60,2%	59,9%
più sì che no	37,6%	36,7%
più no che sì	0,8%	1,7%
decisamente no	-	0,6%
non rispondono	1,5%	1,1%
Totale	**100%**	**100%**

Hanno ritenuto l'organizzazione degli esami (appelli, orari, informazioni, prenotazioni, ...) soddisfacente

corso **Ateneo**

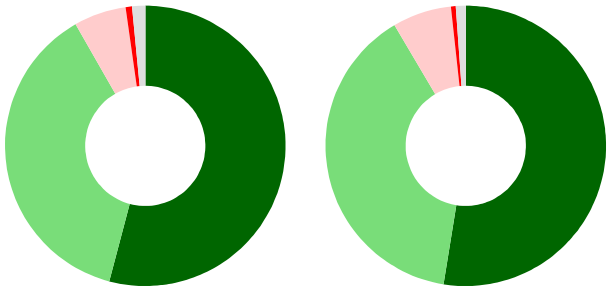

	corso	Ateneo
sempre o quasi sempre	54,1%	52,5%
per più della metà degli esami	37,6%	39,0%
per meno della metà degli esami	6,0%	6,8%

mai o quasi mai	0,8%	0,6%
non rispondono	1,5%	1,1%
Totale	**100%**	**100%**

Sono soddisfatti dei rapporti con i docenti in generale

corso **Ateneo**

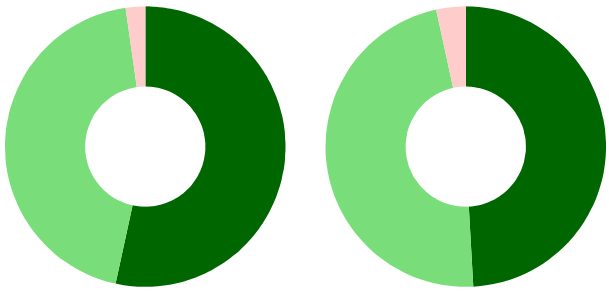

	corso	Ateneo
decisamente sì	53,4%	49,2%
più sì che no	44,4%	47,5%
più no che sì	2,3%	3,4%
decisamente no	-	-
non rispondono	-	-
Totale	**100%**	**100%**

Sono complessivamente soddisfatti del corso di laurea

corso **Ateneo**



	corso	Ateneo
decisamente sì	74,4%	72,9%
più sì che no	23,3%	25,4%
più no che sì	0,8%	0,6%
decisamente no	-	-
non rispondono	1,5%	1,1%
Totale	**100%**	**100%**

Valutazione delle aule

corso **Ateneo**

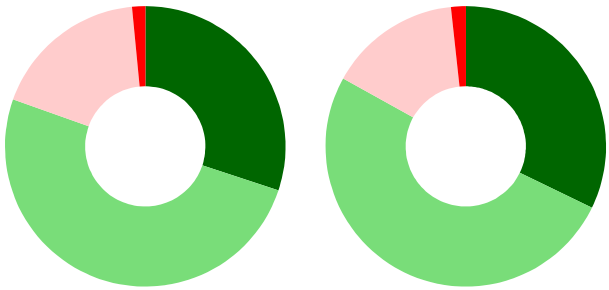

	corso	Ateneo
Hanno utilizzato le aule:	**100,0%**	**100,0%**
Valutazione (per 100 fruitori):		
sempre o quasi sempre adeguate	30,1%	32,2%
spesso adeguate	50,4%	50,8%
raramente adeguate	18,0%	15,3%
mai adeguate	1,5%	1,7%
Totale	**100%**	**100%**

Valutazione delle postazioni informatiche

corso **Ateneo**



	corso	Ateneo
Hanno utilizzato le postazioni informatiche:	**68,4%**	**68,4%**
Valutazione (per 100 fruitori):		
in numero adeguato	31,9%	41,3%
in numero inadeguato	68,1%	58,7%
Totale	**100%**	**100%**

Valutazione delle attrezzature per le altre attività didattiche (laboratori, attività pratiche, ...)

corso **Ateneo**

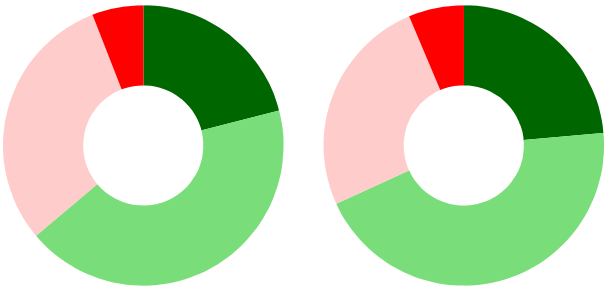

	corso	Ateneo
Hanno utilizzato le attrezzature per le altre attività didattiche (laboratori, attività pratiche, ...):	**89,5%**	**88,7%**
Valutazione (per 100 fruitori):		
sempre o quasi sempre adeguate	21,0%	23,6%
spesso adeguate	42,9%	44,6%
raramente adeguate	30,3%	25,5%
mai adeguate	5,9%	6,4%
Totale	**100%**	**100%**

Valutazione dei servizi di biblioteca (prestito/consultazione, orari di apertura, ...)

corso **Ateneo**

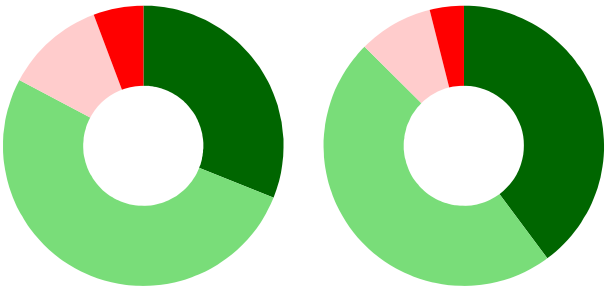

	corso	Ateneo
Hanno utilizzato i servizi di biblioteca (prestito/consultazione, orari di apertura, ...):	**65,4%**	**72,3%**
Valutazione (per 100 fruitori):		
decisamente positiva	31,0%	39,8%
abbastanza positiva	51,7%	47,7%

abbastanza negativa	11,5%	8,6%
decisamente negativa	5,7%	3,9%
Totale	**100%**	**100%**

Si iscriverebbero di nuovo all'università?

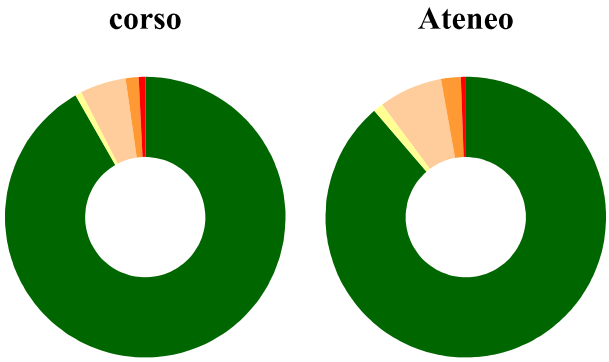

	corso	Ateneo
sì, allo stesso corso dell'Ateneo	91,7%	88,7%
sì, ma ad un altro corso dell'Ateneo	0,8%	1,1%
sì, allo stesso corso, ma in un altro Ateneo	5,3%	7,3%
sì, ma ad un altro corso e in un altro Ateneo	1,5%	2,3%
non si iscriverebbero più all'università	0,8%	0,6%
non rispondono	-	-
Totale	**100%**	**100%**

Condizione occupazionale

Anno di indagine: **2024**
dati aggiornati ad aprile 2025

Ateneo: Università degli Studi di REGGIO CALABRIA - laurea magistrale a ciclo unico
Classe: scienze della formazione primaria (LM-85bis)
Corso: scienze della formazione primaria (LM-85bis)

(valori assoluti)	Laureati	Intervistati	Collettivo esaminato[(b)]	
Laureati del 2023 a 1 anno:	56	41	23	scheda di dettaglio
Laureati del 2021 a 3 anni:	0	0	0	
Laureati del 2019 a 5 anni:	0	0	0	

[(b)] Per una migliore confrontabilità della documentazione, si riportano i dati relativi ai **soli laureati che non lavoravano al momento della laurea**.

Tasso di occupazione

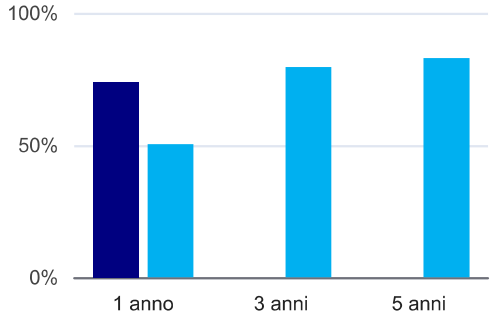

	1 anno	3 anni	5 anni
corso	73,9%		
Ateneo	50,4%	79,4%	82,8%

Quota di occupati (calcolata sulle Forze di lavoro)[(1)]

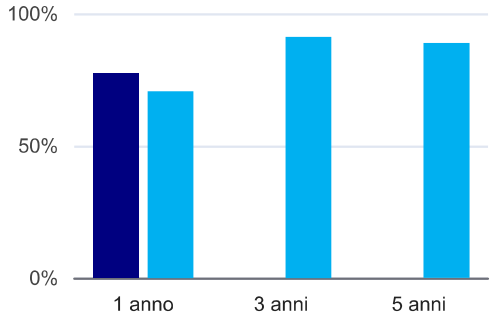

	1 anno	3 anni	5 anni
corso	77,3%		
Ateneo	70,6%	91,2%	88,8%

Tempi di ingresso nel mercato del lavoro, dall'inizio della ricerca al reperimento del primo lavoro (medie, in mesi)[(2)]



	1 anno	3 anni	5 anni
corso			
Ateneo			8,4 mesi

Occupati che, nel lavoro, utilizzano in misura elevata le competenze acquisite con la laurea[2]

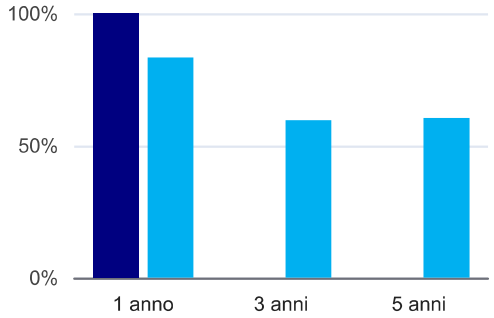

	1 anno	3 anni	5 anni
corso	100,0%		
Ateneo	83,3%	59,6%	60,4%

Retribuzione mensile netta (medie, in euro)[2]

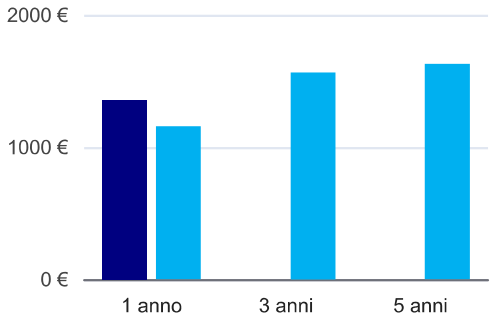

	1 anno	3 anni	5 anni
corso	1.355€		
Ateneo	1.158€	1.564€	1.628€

Soddisfazione per il lavoro svolto (medie, scala 1-10)[2]

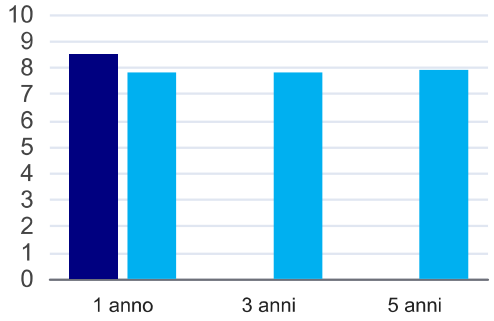

	1 anno	3 anni	5 anni
corso	8,5		
Ateneo	7,8	7,8	7,9

[1] È calcolata dal rapporto tra gli occupati e le Forze di lavoro. Tale indicatore differisce dal Tasso di occupazione che è invece ottenuto dal rapporto tra gli occupati e il complesso degli intervistati. L'elaborazione è resa disponibile a seguito di specifiche richieste, per permettere il confronto con analoghi indicatori calcolati da fonti dati esterne.

[2] A partire dall'indagine 2022 l'indicatore è calcolato su tutti coloro che dichiarano di svolgere un'attività, anche di formazione, purché retribuita. Per le indagini precedenti, invece, è calcolato sui soli laureati che dichiarano di svolgere un'attività lavorativa retribuita, purché non si tratti di un'attività di formazione post-laurea. È pertanto necessario prestare molta cautela nel confronto dei risultati ottenuti in anni di rilevazione differenti.

Elenco dei corsi aggregati

scienze della formazione primaria (LM-85bis)
classe di laurea: scienze della formazione primaria (LM-85bis)
ordinamento D.M. n. 509/1999 - codicione OFF.F 0800107312000002
sedi: REGGIO CALABRIA - attivo dal 2018 al 2019
scheda SUA

Commento Scheda Unica Annuale – Soddisfazione per il corso di studio concluso e condizione occupazionale dei laureati (2025)

I dati raccolti si riferiscono ai Laureati nell'anno solare 2024 (valori assoluti) che risultano essere 140, mentre gli intervistati sono 133.

L'opinione dei laureati è da considerarsi significativamente positiva, in quanto in tutti gli ambiti indagati emergono alte percentuali di soddisfazione, ad eccezione delle valutazioni delle postazioni informatiche.

Nel dettaglio, in riferimento alla regolarità delle frequenze i questionari raccolti indicano che:

- il 41,4% ha frequentato più del 75% degli insegnamenti previsti
- il 30,1% ha frequentato tra il 50% e il 75%
- il 19,5% ha frequentato tra il 25% e il 50%
- l'1,5% ha frequentato meno del 25%

I dati mostrano una lieve diminuzione percentuale della frequenza rispetto alla rilevazione precedente, probabilmente determinata da una maggiore distribuzione del campione intervistato che è nettamente aumentato rispetto al 2024. In ogni caso, la percentuale di lavoratori che afferiscono al CdS è mediamente più alta rispetto al atri CdS e questo determina una difficoltà nella frequenza.

La sezione relativa al carico di studio rapportato alla durata del corso di studio riporta i seguenti dati:

- il 60,2% ritiene che il carico di studio sia decisamente adeguato
- il 37,6% ritiene che il carico di studio sia adeguati più sì che no
- l'0,8% ritiene che il carico di studio sia adeguato più no che sì

Come mostrano i dati, quasi la totalità degli intervistati dichiara una adeguatezza del carico didattico.

I dati rilevati sulla soddisfazione dei laureati in merito all'organizzazione degli esami (appelli, orari, informazioni, prenotazioni) sono altamente soddisfacenti, in aumento rispetto al 2024 e più positivi rispetto alla media dell'Ateneo:

- il 54,1% è sempre o quasi sempre soddisfatto
- il 37,6 è per più della metà degli esami soddisfatto
- l'1,4% è mai o quasi mai soddisfatto

Le rilevazioni relative alla soddisfazione per i rapporti con i docenti in generale evidenziano dati positivi (solo il 2,3% dichiara di essere poco soddisfatto) e più alti rispetto alla media di Ateneo:

- il 53,4% è decisamente soddisfatto
- il 44,4% lo è più si che no
- il 2,3% lo è più no che sì

Sulla soddisfazione complessiva del corso di laurea i questionari raccolti mostrano che un significativo riscontro da parte dei laureati che in più del 70% dei casi si dichiara decisamente soddisfatto:

- il 74,4% è decisamente soddisfatto
- il 23,3% lo è più si che no
- il 0,8% lo è più no che sì

La valutazione delle aule da parte dei laureati evidenzia un buon livello di adeguatezza percepita (solo il 19% circa le valuta negativamente)

- il 30,1% le ritiene sempre o quasi sempre adeguate
- il 50,4% le ritiene spesso adeguate
- il 18,0% le ritiene raramente adeguate
- l'1,5% le ritiene mai adeguate

Non risultano livelli positivi di soddisfazione in relazione alla valutazione delle postazioni informatiche, sebbene risulti un miglioramento percepito rispetto al 2024:

- il 31,9% le ritiene in numero adeguato
- il 68,1% le ritiene in numero inadeguato

In riferimento alla valutazione delle attrezzature per le altre attività didattiche (laboratori, attività pratiche) i dati raccolti pongono in evidenza un miglioramento rispetto al 2024, in generale più della metà degli intervistati dichiara siano adeguate:

- il 21,0% le ritiene sempre o quasi sempre adeguate
- il 42,9% le ritiene spesso adeguate
- il 30,3% le ritiene raramente adeguate
- l’5,9% le ritiene mai adeguate

Le valutazioni dei servizi di biblioteca si distribuiscono sui valori positivi con circa l'80% di soddisfazione:

- il 31,0% decisamente positiva

- il 51,7% abbastanza positiva
- il 11,5% abbastanza negativa
- il 5,7% decisamente negativa

Infine, emerge un altissimo livello di soddisfazione dei laureati in relazione alla domanda “Si iscriverebbero di nuovo all’università?” con una distruzione percentuale nettamente polarizzata sui valori positivi:

- l’91,7% sì, allo stesso corso dell’Ateneo
- l’0,8% sì, ma ad un altro corso dell'Ateneo
- il 5,3% sì, allo stesso corso ma in un altro Ateneo
- l'1,5 sì, ma ad un altro corso e in un altro Ateneo
- l'0,8% non si iscriverebbero più all’università

La condizione occupazionale è valutata sui seguenti valori assoluti: 56 laureati. 41 intervistati, 23 collettivo esaminato (si riportano i dati relativi ai soli laureati che non lavoravano al momento della laurea).

L'analisi mostra un tass0 di occupazione altamente positivo al primo anno (unico dato recuperabile) con una percentuale del 73,9% (media di Ateneo del 50,4%).

La quota di occupati calcolata sulle Forze di Lavoro al primo anno è del 77,3%, gli occupati che, nel lavoro, utilizzano in misura elevata le competenze acquisite con la laurea sono il 100%. La retribuzione mensile netta al primo anno è di 1.355 euro (media di Ateneo 1.158 euro).

Non sono ancora disponibili di dati sui tempi di ingresso nel mercato del lavoro.

La soddisfazione per il lavoro svolto (scala 1-10) è 8,5.